DEUDA CORPORATIVA

BOLETÍN MENSUAL

abr-15

Departamento Técnico

www.bolsadequito.com

BOLETÍN MENSUAL - DEUDA CORPORATIVA
OBLIGACIONES A NIVEL NACIONAL

Tipo de Renta: Fija

Concepto: Valor emitido por una compañía legalmente facultada como mecanismo para captar recursos del público y financiar de esta manera sus actividades productivas. Son por tanto valores representativos de deuda, que el emisor reconoce o crea, y que son exigibles según las condiciones de la emisión. Como cualquier titulo valor otorgar un derecho de cobro de intereses y recuperación de capital.

Comportamiento Histórico Nacional

OBLIGACIONES NEGOCIACIODAS A NIVEL NACIONAL			
AÑO	**Valor Efectivo Total Negociado (dólares)**	**TEA Promedio Ponderada (%)**	**Plazo Promedio Ponderado (años)**
2014	424.805.874	7,85	4,23
Hasta abr/15	126.086.736	7,88	4,00

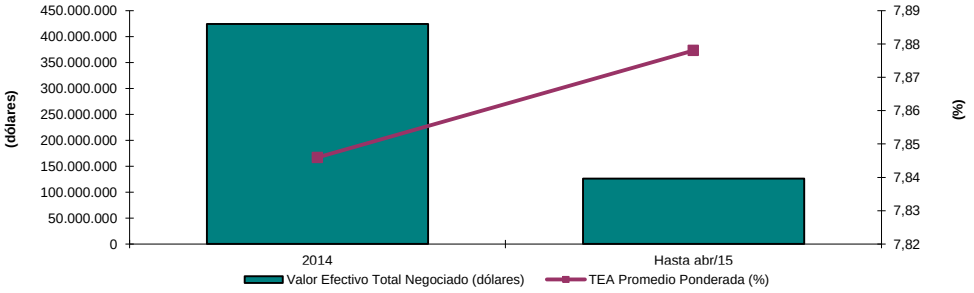

Durante el año 2014 se negociaron aproximadamente USD $ 425 millones de dólares en obligaciones. El plazo promedio ponderado presentado en dicho año fue de 4.23 años. Por otra parte, para el 2014 la tasa efectiva anual ponderada fue del 7,85%.

OBLIGACIONES NEGOCIACIODAS A NIVEL NACIONAL			
AÑO	**Valor Efectivo Total Negociado (dólares)**	**TEA Promedio Ponderada (%)**	**Plazo Promedio Ponderado (años)**
Hasta abr/14	122.919.626	7,97	4,23
Hasta abr/15	126.086.736	7,88	4,00

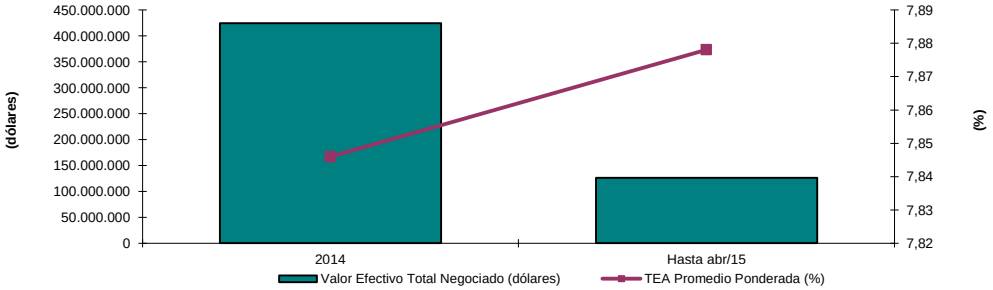

Información Nacional Acumulada De ene a abr-15

Negociaciones por Emisor

Montos Negociados por Emisor (ene a abr-2015)

EMISOR	VALOR EFECTIVO ($)	TEA PROMEDIO PONDERADA (%)	PLAZO PROMEDIO PONDERADO (DÍAS)	PRECIO PROMEDIO PONDERADO (%)
ADITEC ECUATORIANA CIA. LTDA.	891.776	8,77	1.415	99,09
ADITIVOS Y ALIMENTOS S A ADILISA	338.399	4,76	1.579	106,97
ADITMAQ ADITIVOS Y MAQUINARIAS CÍA. LTDA	1.566.965	8,74	1.313	100,00
AGROINDUSTRIAS DAJAHU SA	4.077.847	8,51	1.743	99,46
ALIMENTOS ECUATORANOS ALIMEC S.A	8.333	8,24	809	100,00
ALIMENTSA DIETAS Y ALIMENTOS S.A.	7.185.512	9,18	972	99,27
ALMACENES BOYACA SA	2.637.610	7,69	1.223	100,19
ARTES GRAFICAS SENEFELDER C A	283.784	7,05	1.448	102,06
ASISERVY S A	1.144.141	8,84	1.462	99,06
AUDIOVISION ELECTRONICA AUDIOELEC	2.217.820	8,72	1.682	99,55
AUTOLASA AUT. LATINOAMERICANOS S.A.	720.317	7,75	472	99,77
AUTOMOTORES DE LA SIERRA SA	246.045	4,61	817	103,59
AUTOMOTORES Y ANEXOS AYASA S A	879.516	4,25	1.019	105,23
AVICOLA FERNANDEZ S A	348.118	8,47	1.690	99,46
AZUCARERA VALDEZ SA	391.037	3,58	1.210	106,99
BANCO DE LA PRODUCCION S.A . PRODUBANCO	49.182	8,16	234	98,36
BANCO PICHINCHA C.A.	1.756.134	4,38	88	100,35
CAMPOECUADOR CAMPOSANTOS DEL ECUADOR S.A	160.000	8,24	1.395	100,00
CARSEG S A CARRO SEGURO S A	178.028	6,17	1.117	103,37
CASA MOELLER MARTINEZ C.A.	69.731	5,19	375	102,02
CENTURIOSA S.A.	90.684	9,22	1.395	98,32
CEPSA	5.343.937	7,91	1.440	100,05
CETIVEHICULOS S A	15.523	8,24	573	99,80
CHOCOLATES FINOS NACIONALES COFINA S A	468.136	9,31	1.687	99,39
CIPORT S.A.	455.995	8,50	621	99,78
CONCERROAZUL S A	279.757	4,29	677	102,48
CONFITECA	155.768	1,31	372	103,85
CONS E INMOB VALERO CONSTRUVALERO S.A.	1.395.073	7,93	530	100,11
CORP.ECUA.DE ALUMINIO (CEDAL)	94.120	8,65	2.839	100,00
CORPORACION AZENDE CIA. LTDA.	234.999	5,36	680	102,88
CORPORACION DELICO CIA LTDA	140.024	9,04	1.313	99,57
CORPORACION EL ROSADO S A	2.640.520	5,54	1.126	101,94
CREDICOSA CREDITOS ECONOMICOS S.A.	545.969	4,56	785	103,43
DANIELCOM EQUIPMENT SUPPLY S.A	34.759	6,66	128	100,45
DELCORP SA	53.992	9,31	744	98,94
DEXICORP S A	705.447	8,55	1.359	100,00
DIFARE S.A.	4.735.151	7,80	1.597	100,54
DISMARKLUB S A	38.164	5,89	1.141	103,53
DISTRIBUIDORA IMPORTADORA DIPOR S A	122.419	4,71	1.245	105,66
DURINI INDUSTRIA DE MADERA EDIMCA	224.686	6,79	1.176	101,44
ECUATORIANA DE GRANOS ECUAGRAN S.A.	2.021.577	8,97	1.756	98,52
EDESA S.A.	151.412	8,24	1.643	100,00
EMPACADORA BILBOSA	1.419.999	8,93	1.723	100,00
EMPROMOTOR CIA LTDA	261.893	6,58	966	103,01
ENERGY PALMA ENERGYPALMA S.A.	309.929	8,61	1.326	100,00
ENVASES DEL LITORAL SA	6.619.688	9,01	1.734	98,46
EQUINDECA CIA LTDA	26.354	8,51	1.055	100,00
ESCULAPIO S A	68.727	4,16	1.095	105,73
ESEICO S A	1.156.948	8,51	1.037	100,00
ETINAR S A	15.100	8,24	1.195	100,00
EUROFERT FERTILIZ. Y AGROQ. EUROPEOS S.A	647.249	7,78	1.035	100,63
EUROFISH S A	7.416.646	7,94	1.786	100,71
EXOFRUT S A	92.773	9,31	1.554	98,08
EXPALSA EXPORTADORA DE ALIMENTOS S A	560.380	3,99	709	104,21
EXPORTCREDIT S A	140.765	8,77	1.332	99,13
FACTOR LOGROS S.A.	41.249	8,77	1.180	98,41
FECORSA INDUSTRIAL Y COMERCIAL S A	628.618	8,28	1.546	99,94
FERMAGRI S.A.	218.796	3,24	760	105,19
FERRO TORRE S.A.	400.375	8,68	1.304	99,29
FIRMESA INDUSTRIAL CIA LTDA	21.272	7,45	210	100,32
FLORALP S.A.	86.176	3,10	433	103,41
FRUTERA DEL LITORAL CIA LTDA	999.964	8,77	1.548	100,00

Continúa...

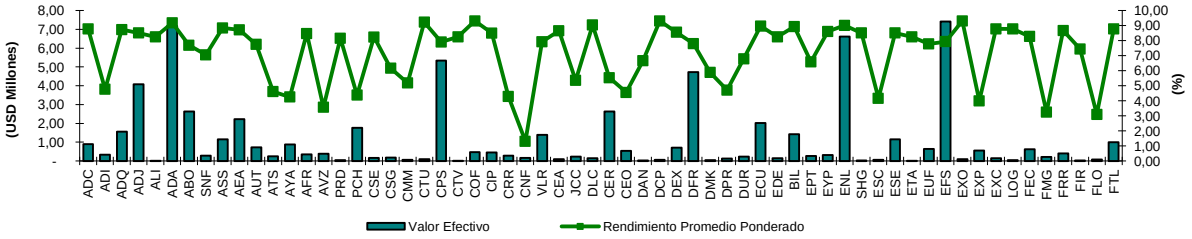

Información Nacional Acumulada ene a abr-15

Negociaciones por Emisor

...Continuación

Montos Negociados por Emisor (hasta abr-2015)

EMISOR	VALOR EFECTIVO ($)	TEA PROMEDIO PONDERADA (%)	PLAZO PROMEDIO PONDERADO (DÍAS)	PRECIO PROMEDIO PONDERADO (%)
GRIFINE S.A.	86.378	6,17	1.050	102,83
HELADOSA S.A.	89.175	2,25	460	103,39
HOTEL CASAGANGOTENA S A	3.248.219	9,12	2.063	98,70
HUMANA S.A.	149.993	8,77	1.019	100,00
IMBAUTO S.A.	276.961	5,72	668	101,67
IMP IND AGRICOLA DEL MONTE S.A. INMONTE	2.229.996	8,24	1.469	99,47
IMPORPOINT S.A.	102.299	1,25	223	102,30
INCABLE S A IND ECUATORIANA DE CABLES	250.759	3,25	494	102,12
IND LOJANA DE ESPECERIAS ILE C.A.	122.060	5,57	1.403	105,00
INDUAUTO S.A.	552.933	5,14	1.571	106,17
INDUSTRIAL PAPELERA ECUATORIANA INPAECSA	1.283.027	8,24	1.297	100,00
INDUSTRIAS ALES	84.483	3,02	708	105,60
INDUSTRIAS UNIDAS CIA. LTDA.	420.000	8,51	1.440	100,00
INDUSUR INDUSTRIAL DEL SUR S A	238.703	8,08	1.449	100,29
INMOBILIARIA DEL SOL S.A. MOBILSOL	2.032.144	6,47	1.448	102,12
INPROEL S A	516.184	6,66	1.448	103,79
INTEROC S A	2.939.505	7,90	1.423	100,57
INTERVISATRADE S.A.	1.849	7,98	124	100,00
LA FABRIL S.A.	483.828	6,59	1.680	104,61
LA GANGA CIA LTDA	78.594	3,02	555	103,58
LIFE C.A. (LAB.INDUSTRI.FARMAC. ECUATORI	619.434	5,63	1.675	105,26
LIRIS S A	271.711	8,20	1.722	100,40
MAMUT ANDINO C A	190.652	5,09	1.153	103,29
MAXDRIVE S.A.	4.504	6,40	21	100,10
MEGAPROFER S.A.	86.246	6,82	779	101,52
MODERNA ALIMENTOS S.A.	8.022.970	8,11	1.663	100,00
MOLINOS CHAMPION SA MOCHASA	2.350.038	7,64	1.673	101,74
MOTORES Y TRACTORES MOTRAC SA	1.009.741	8,77	1.411	99,09
MUEBLES EL BOSQUE S A	119.387	8,46	934	98,69
NEDERAGRO S A	56.540	8,77	932	100,00
NOVACERO S A	599.596	5,57	977	104,31
OMARSA S.A.	159.996	8,51	1.394	100,00
OPTICA LOS ANDES CIA LTDA	871.776	8,77	1.435	99,07
PETROLEOS DE LOS RIOS PETROLRIOS CA	393.903	9,14	1.564	99,77
PICA PLASTICOS INDUSTRIALES C A	492.603	6,85	1.374	102,37
PLASTICOS DEL LITORAL	4.382.394	8,83	1.681	98,71
PLASTIGOMEZ S A	125.136	5,06	1.237	105,16
PRODUCTORA CARTONERA S.A.	565.591	5,31	916	103,50
PRODUCTORA MAR VIVO S A PROMARVI	288.931	8,77	1.290	99,85
PROVEFRUT S A	1.999.950	8,51	1.426	100,00
PYCCA S A	211.310	8,20	1.303	99,91
QUIMPAC ECUADOR S.A. QUIMPACSA	828.838	6,55	938	102,15
RED MANGROVEINN S.A.	889	9,04	1.186	98,87
REY BANANO DEL PACIFICO C A	4.163.664	6,44	1.636	104,13
SECOHI SEGUNDO ELOY CORRALES E HIJOS	57.409	6,61	246	100,72
SIMED S A	812.664	8,22	1.395	100,34
SOLVESA ECUADOR S A	300.563	3,42	597	103,64
SOROA S.A.	13.382	8,84	972	100,00
STOREOCEAN S A	275.239	9,31	1.836	97,92
SUMESA S A	1.197.004	8,07	1.566	100,01
SUNCHODESA REPRESENTACIONES C LTDA	67.728	9,04	1.257	98,76
TAGSA TERMINAL AEROPORTUARIA GUAYAQUIL	250.746	2,02	357	103,25
TECNIFERTPAC S A	184.453	8,90	732	98,90
TELCONET S A	1.576.602	5,24	1.256	104,25
TEOJAMA COMERCIAL S A	120.945	4,37	148	100,79
TERRABIENES S A	75.324	9,31	1.091	98,61
TIENDAS INDUSTRIALES ASOCIADAS TIA S A	697.467	5,09	960	102,88
TUBERIAS PACIFICO S A TUPASA	2.116.034	9,04	1.704	98,44
TUVAL S A	166.722	8,84	1.026	99,24
UNIVERSAL SWEET INDUSTRIES S A	2.848.229	7,80	1.912	100,62
VEPAMIL S.A.	5.827.486	9,70	1.440	97,12
ZAIMELLA DEL ECUADOR SA	264.543	3,01	502	103,77
TOTAL	**126.086.736**	**7,88**	**1.439**	**100,33**

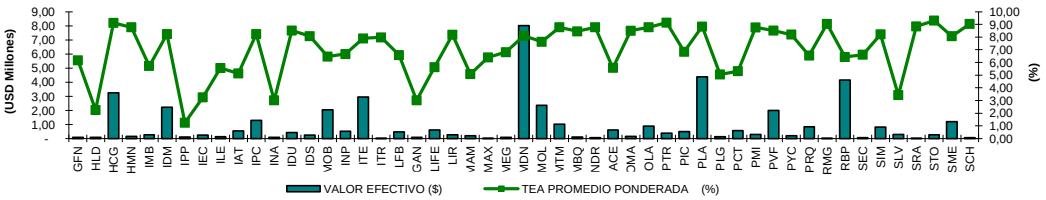

Negociaciones por Tipo de Sector

Montos Negociados por Sector (ene a abr-2015)

TITULO	VALOR EFECTIVO ($)	TEA PROMEDIO PONDERADO (%)	PLAZO PROMEDIO PONDERADO (DÍAS)	PRECIO PROMEDIO PONDERADO (%)
COMERCIAL	115.436.695	7,93	1.447	100,34
FINANCIERO	1.862.724	4,55	97	100,31
SERVICIOS	8.787.317	7,86	1.615	100,16
TOTAL	**126.086.736**	**7,88**	**1.439**	**100,33**

Información Mensual abr-2015

Negociaciones por Emisor

Montos Negociados por Emisor (abr-2015)				
TITULO	VALOR EFECTIVO ($)	TEA PROMEDIO PONDERADA (%)	PLAZO PROMEDIO PONDERADO (días)	PRECIO PROMEDIO PONDERADO (%)
ALMACENES BOYACA SA	308.263	6,39	1.006	101,07
NOVACERO S A	215.464	5,40	985	104,47
ALIMENTSA DIETAS Y ALIMENTOS S.A.	1.630.251	9,20	619	99,01
ADITEC ECUATORIANA CIA. LTDA.	9.915	8,77	1.364	99,15
ADITMAQ ADITIVOS Y MAQUINARIAS CÍA. LTDA	407.015	8,64	1.145	100,00
AUDIOVISION ELECTRONICA AUDIOELEC	583.482	8,64	1.638	99,74
AUTOMOTORES DE LA SIERRA SA	60.170	4,10	604	103,12
AUTOLASA AUT. LATINOAMERICANOS S.A.	108.695	7,73	363	99,72
AZUCARERA VALDEZ SA	281.091	3,00	1.201	107,88
AUTOMOTORES Y ANEXOS AYASA S A	539.093	4,41	984	104,83
CORP.ECUA.DE ALUMINIO (CEDAL)	94.120	8,65	2.839	100,00
CREDICOSA CREDITOS ECONOMICOS S.A.	194.989	4,35	775	103,38
CORPORACION EL ROSADO S A	1.458.253	4,79	903	102,66
CEPSA	211.815	8,24	1.721	100,00
CONCERROAZUL S A	98.075	5,05	711	102,16
CAMPOECUADOR CAMPOSANTOS DEL ECUADOR S.A	40.000	8,24	1.360	100,00
CENTURIOSA S.A.	18.765	9,31	1.415	98,19
CETIVEHICULOS S A	15.523	8,24	573	99,80
DELCORP SA	21.853	9,31	706	98,98
DEXICORP S A	99.995	8,51	1.233	100,00
DIFARE S.A.	652.898	7,15	1.404	100,98
DISMARKLUB S A	324	8,24	1.056	100,00
DISTRIBUIDORA IMPORTADORA DIPOR S A	2.055	7,76	1.523	100,00
ECUATORIANA DE GRANOS ECUAGRAN S.A.	148.703	9,04	1.668	98,45
EUROFISH S A	4.282.606	8,24	1.739	99,99
ENVASES DEL LITORAL SA	63.405	9,04	1.668	98,45
EMPROMOTOR CIA LTDA	127.283	6,58	920	102,86
ETINAR S A	3.900	8,24	1.155	100,00
EUROFERT FERTILIZ. Y AGROQ. EUROPEOS S.A	184.547	7,72	977	100,66
EXPALSA EXPORTADORA DE ALIMENTOS S A	171.524	4,34	663	103,66
FECORSA INDUSTRIAL Y COMERCIAL S A	169.890	8,28	1.492	99,94
FIRMESA INDUSTRIAL CIA LTDA	21.272	7,45	210	100,32
FERMAGRI S.A.	98.232	3,24	714	105,21
FRUTERA DEL LITORAL CIA LTDA	999.964	8,77	1.548	100,00
INDUAUTO S.A.	312.720	5,24	1.535	105,71
IMP IND AGRICOLA DEL MONTE S.A. INMONTE	337.450	6,78	1.309	100,80
INDUSUR INDUSTRIAL DEL SUR S A	48.128	8,08	1.383	100,27
INDUSTRIAS UNIDAS CIA. LTDA.	420.000	8,51	1.440	100,00
INCABLE S A IND ECUATORIANA DE CABLES	178.092	2,00	184	101,43
INPROEL S A	249.093	6,65	1.420	103,79
INDUSTRIAL PAPELERA ECUATORIANA INPAECSA	272.193	8,24	1.234	100,00
INTEROC S A	62.071	3,44	574	104,32
INTERVISATRADE S.A.	11	7,98	44	100,00
CORPORACION AZENDE CIA. LTDA.	3.889	7,70	231	100,00
LIFE C.A. (LAB.INDUSTRI.FARMAC. ECUATORI	128.469	4,46	1.424	107,06
MODERNA ALIMENTOS S.A.	22.999	8,24	1.739	100,00

Continua...

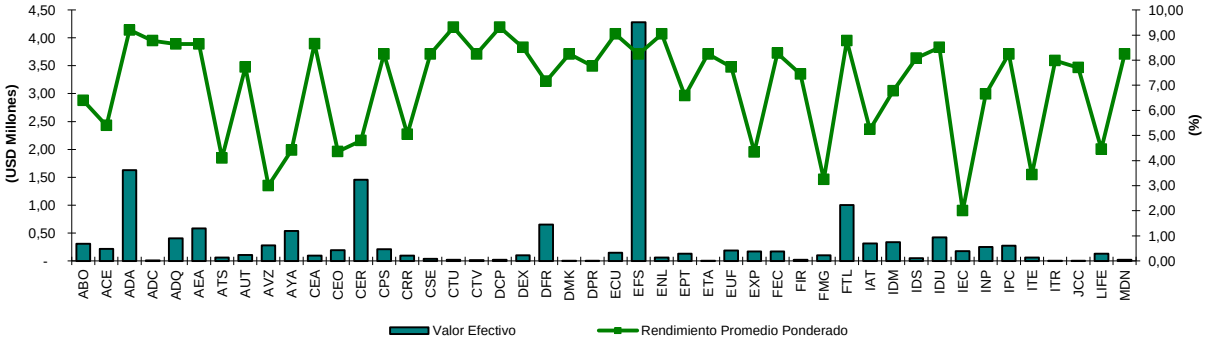

Información Mensual abr-2015

Negociaciones por Emisor

Continuación...

Montos Negociados por Emisor (abr-2015)				
TITULO	VALOR EFECTIVO ($)	TEA PROMEDIO PONDERADA (%)	PLAZO PROMEDIO PONDERADO (días)	PRECIO PROMEDIO PONDERADO (%)
MEGAPROFER S.A.	1.500	8,24	700	100,00
INMOBILIARIA DEL SOL S.A. MOBILSOL	405.304	5,09	977	102,78
MOLINOS CHAMPION SA MOCHASA	1.120.166	7,55	1.636	101,83
MOTORES Y TRACTORES MOTRAC SA	568.906	8,77	1.391	99,11
NEDERAGRO S A	26.924	8,77	898	100,00
OPTICA LOS ANDES CIA LTDA	99.092	8,77	1.409	99,09
BANCO PICHINCHA C.A.	200.256	4,00	25	100,13
PRODUCTORA CARTONERA S.A.	235.581	6,14	931	102,72
PICA PLASTICOS INDUSTRIALES C A	72.462	6,15	1.253	103,52
PLASTICOS DEL LITORAL	384.719	9,04	1.677	98,43
PRODUCTORA MAR VIVO S A PROMARVI	39.373	8,68	1.250	100,00
BANCO DE LA PRODUCCION S.A . PRODUBANCO	49.182	8,16	234	98,36
QUIMPAC ECUADOR S.A. QUIMPACSA	125.934	3,09	878	106,85
REY BANANO DEL PACIFICO C A	2.448.884	6,30	1.623	104,37
RED MANGROVEINN S.A.	889	9,04	1.186	98,87
SUNCHODESA REPRESENTACIONES C LTDA	2.818	9,04	1.186	98,87
EQUINDECA CIA LTDA	26.354	8,51	1.055	100,00
SIMED S A	735.000	8,51	1.440	100,00
SOLVESA ECUADOR S A	170.302	3,41	557	103,21
SUMESA S A	1.175.000	8,10	1.592	100,00
ARTES GRAFICAS SENEFELDER C A	2.174	8,77	1.405	99,04
SOROA S.A.	250	8,24	652	100,00
TAGSA TERMINAL AEROPORTUARIA GUAYAQUIL	73.355	3,26	302	102,70
TELCONET S A	249.347	6,69	1.498	102,06
TEOJAMA COMERCIAL S A	120.945	4,37	148	100,79
TIENDAS INDUSTRIALES ASOCIADAS TIA S A	143.248	3,04	606	103,81
TUBERIAS PACIFICO S A TUPASA	67.185	9,04	1.619	98,45
TUVAL S A	99.113	8,81	991	99,32
UNIVERSAL SWEET INDUSTRIES S A	357.752	6,98	1.513	101,66
CONS E INMOB VALERO CONSTRUVALERO S.A.	40.125	3,25	279	101,91
ZAIMELLA DEL ECUADOR SA	124.782	2,34	552	103,99
TOTAL	**24.525.465**	**7,16**	**1.328**	**101,34**

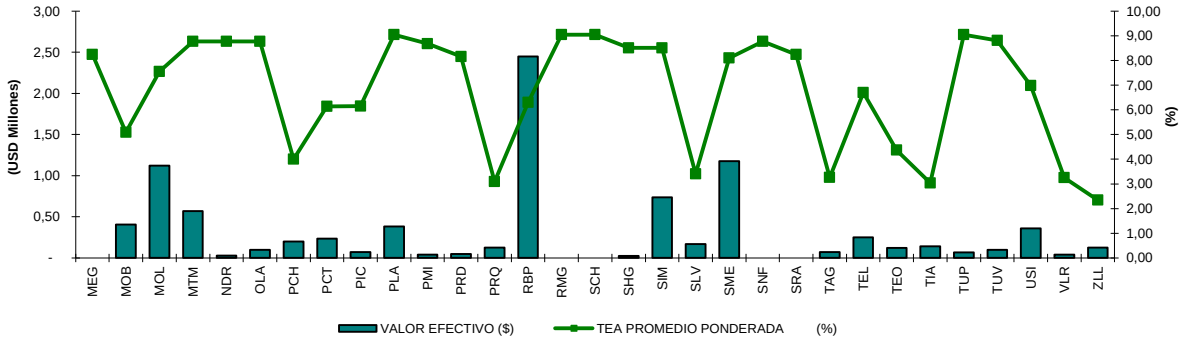

Negociaciones por Tipo de Sector

Montos Negociados por Sector (abr-2015)				
TITULO	VALOR EFECTIVO ($)	TEA PROMEDIO PONDERADA (%)	PLAZO PROMEDIO PONDERADO (días)	PRECIO PROMEDIO PONDERADO (%)
COMERCIAL	23.663.223	7,20	1.343	101,36
FINANCIERO	249.438	4,82	66	99,78
SERVICIOS	612.804	6,70	1.260	101,13
TOTAL	**24.525.465**	**7,16**	**1.328**	**101,34**

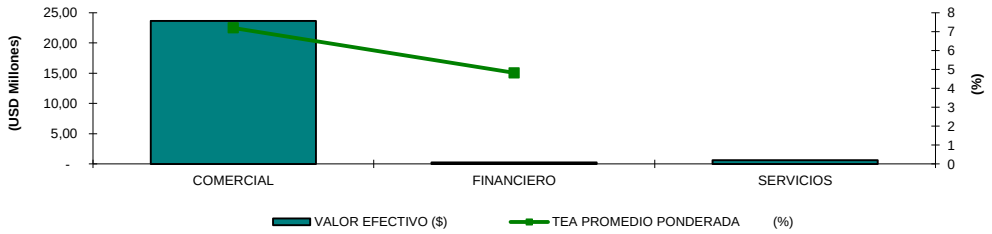

Análisis Comparativo (mar-2015 - abr-2015)

TITULO	mar-15		abr-15	
	VALOR EFECTIVO ($)	TEA PROMEDIO PONDERADA (%)	VALOR EFECTIVO ($)	TEA PROMEDIO PONDERADA (%)
OBLIGACIONES	30.938.823	8,89	24.525.465	7,16

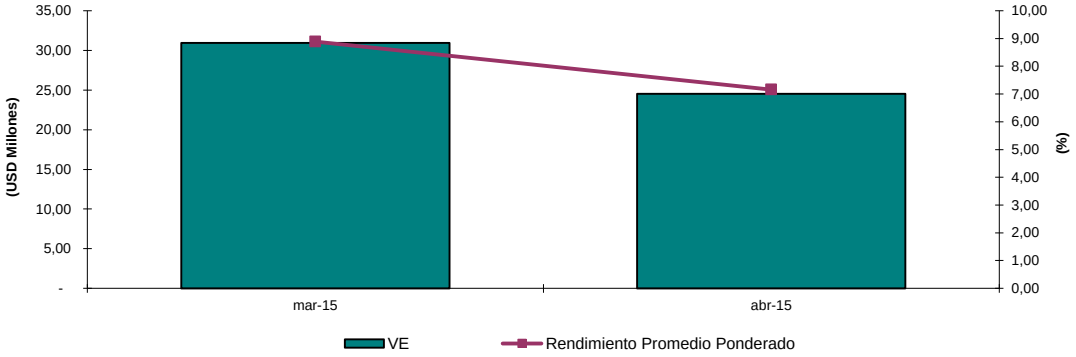

Variación del mes de abr-15 con respecto al mes de mar-15		
Tipo de Variación	**Valor Efectivo**	**TEA**
Variación en USD (abr-15 - mar-15)	-6.413.358	-1,72
Variación en % (Tasa de Crecimiento)	-20,73%	-19,41%

Análisis Comparativo (abr-2014 - abr-2015)

TITULO	abr-14		abr-15	
	VALOR EFECTIVO ($)	TEA PROMEDIO PONDERADA (%)	VALOR EFECTIVO ($)	TEA PROMEDIO PONDERADA (%)
OBLIGACIONES	27.136.760	7,74	24.525.465	7,16

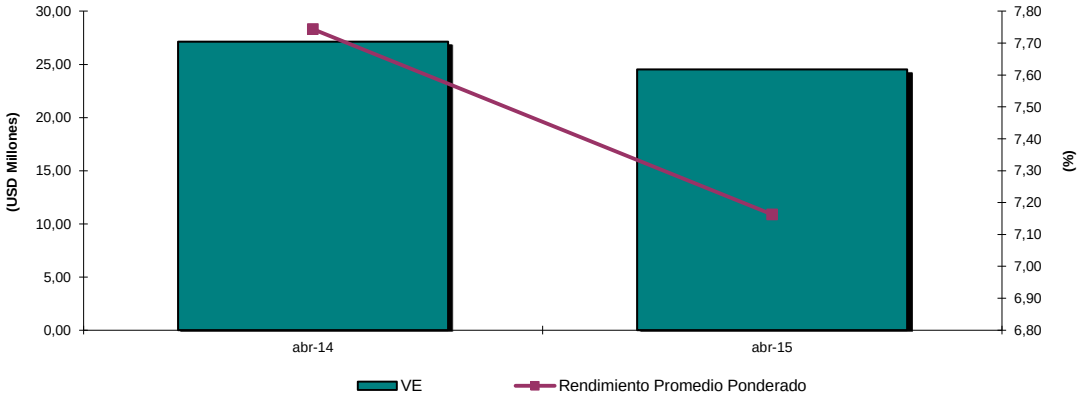

Variación del mes de abr-2015 con respecto al mes de abr-2014		
Tipo de Variación	**Valor Efectivo**	**TEA**
Variación en USD (abr-2014 - abr-2015)	-2.611.295	-0,58
Variación en % (Tasa de Crecimiento)	-9,62%	-7,50%

Número de Transacciones

Registro Histórico		
TITULO	2014	Hasta abr-15
OBLIGACIONES	3.178	1.132

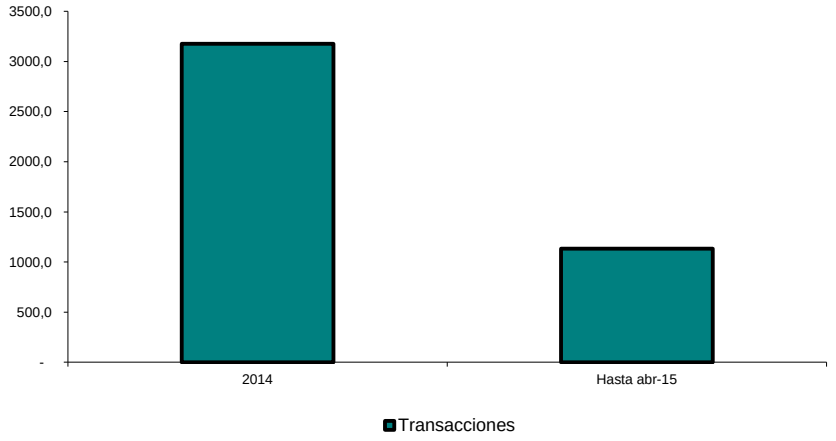

Comparativo Mensual (abr-2015 - mar-2015)		
TITULO	mar-15	abr-15
OBLIGACIONES	168	304

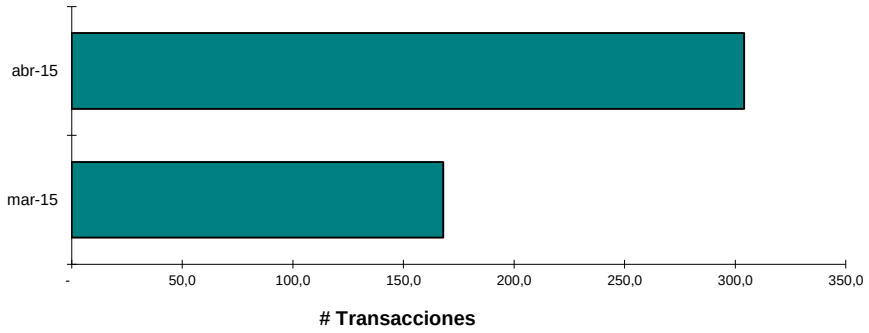

Comparativo Mensual (abr-2015 - abr-2014)		
TITULO	abr-14	abr-15
OBLIGACIONES	222	304

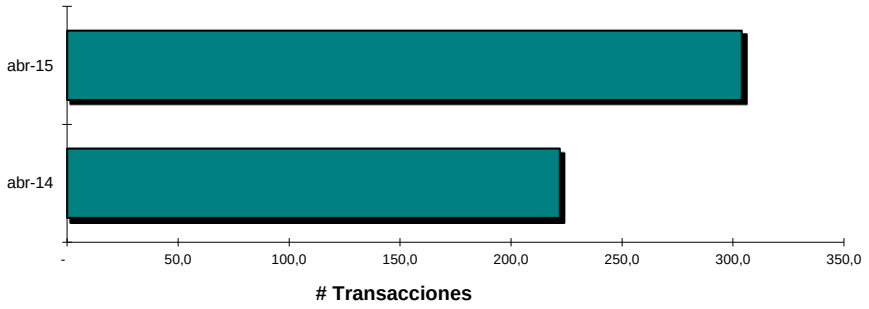

Relación Rendimiento Con Tasas de Interés

Rendimiento vs. Tasa Activa (Hasta abr-2015)			
MES	**TEA PROMEDIO PONDERADO (%)**	**TASA ACTIVA**	**Diferencia**
may-14	8,18%	7,64%	0,54%
jun-14	7,57%	8,19%	-0,62%
jul-14	7,42%	8,21%	-0,79%
ago-14	7,18%	8,16%	-0,98%
sep-14	8,02%	7,86%	0,16%
oct-14	7,87%	8,34%	-0,47%
nov-14	8,16%	8,13%	0,03%
dic-14	7,92%	8,19%	-0,27%
ene-15	7,68%	7,84%	-0,16%
feb-15	7,69%	7,41%	0,28%
mar-15	8,89%	7,31%	1,58%
abr-15	7,16%	8,09%	-0,93%
Promedio	**7,81%**	**7,95%**	**-0,14%**

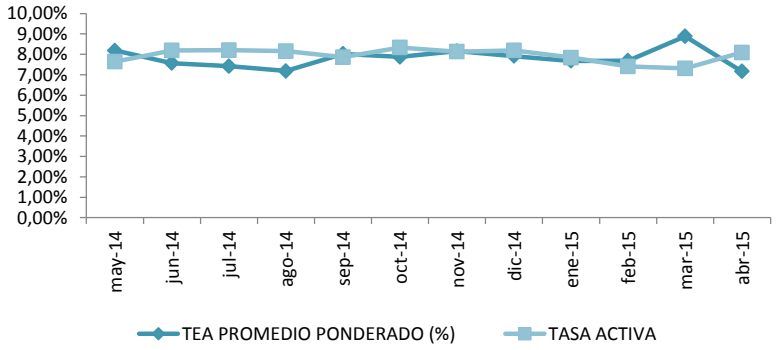

Rendimiento y Tasa Pasiva (Hasta abr-2015)			
MES	**TEA PROMEDIO PONDERADO**	**TASA PASIVA**	**%**
may-14	8,18%	5,11%	3,07%
jun-14	7,57%	5,19%	2,38%
jul-14	7,42%	4,98%	2,44%
ago-14	7,18%	5,14%	2,04%
sep-14	8,02%	4,98%	3,04%
oct-14	7,87%	5,08%	2,79%
nov-14	8,16%	5,07%	3,09%
dic-14	7,92%	5,18%	2,74%
ene-15	7,68%	5,22%	2,46%
feb-15	7,69%	5,32%	2,37%
mar-15	8,89%	5,31%	3,58%
abr-15	7,16%	5,39%	1,77%
Promedio	**7,81%**	**5,16%**	**2,65%**

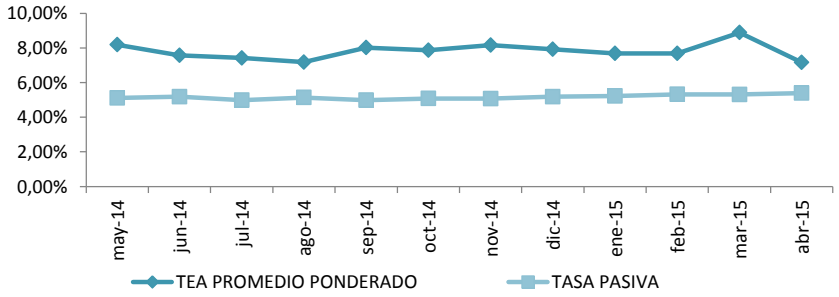

EMISIONES DE OBLIGACIONES - 2014								
EMPRESA	SERIE/ CLASE	MONTO DE LA EMISIÓN (En miles)	PLAZO (DIAS)	TASA DE INTERÉS CUPÓN	CALIFICACIÓN	CALIFICADORA	APROBACIÓN DE LA EMISIÓN	
							Fecha	Lugar
OPERADORA Y PROCESADORA DE PRODUCTOS MARINOS OMARSA S.A. (***) TERCERA EMISIÓN DE OBLIGACIONES	1 - A	5.000	1800-D	TASA FIJA 8,25%	AA+	CLASS INTERNATIONAL RATING S.A.	03-ene-14	BVG
CAMPOECUADOR DEL ECUADOR S.A. CAMPOECUADOR (***) SEGUNDA EMISIÓN DE OBLIGACIONES	C	2.500	1800-D	TASA FIJA 8,00%	AA	SOCIEDAD CALIFICADORA DE RIESGO LATINOAMERICANA	10-ene-14	BVG
INDUSTRIA LOJANA DE ESPECERIAS ILE C.A. (***) SEGUNDA EMISION DE OBLIGACIONES	A - 1	4.000	1800-D	TASA FIJA 8.00,%	AA+	SOCIEDAD CALIFICADORA DE RIESGO	14-ene-14	BVG
	A - 2	1.000						
FARMAENLACE CIA. LTDA. (**)	A	4.000	1080-D	TASA FIJA 7,50%	AAA	SOCIEDAD CALIFICADORA DE RIESGO	15-ene-14	BVQ
	B		1800-D	TASA FIJA 7,75%				
TUVAL S.A. (***)	A	2.500	1440-D	TASA FIJA 8%	AA-	SOCIEDAD CALIFICADORA DE RIESGO	17-ene-14	BVG
	B		1800-D					
MUEBLES EL BOSQUE S.A. (**)	A - 1	7.000	1080-D	TASA FIJA 7,00%	AA	SOCIEDAD CALIFICADORA DE RIESGO LATINOAMERICANA	17-ene-14	BVG
	B - 1		1440-D	TASA FIJA 7,25%				
	C - 1		1800-D	TASA FIJA 7,50%				
STOREOCEAN S.A. (***) SEGUNDA EMISION DE OBLIGACIONES		6.300	2160-D	TASA FIJA 8.25%	AA	CLASS INTERNATIONAL RATING S.A.	21-ene-14	BVG
PLASTICOS DEL LITORAL PLASTLIT S.A. (***) DECIMO PRIMERA EMISION DE OBLIGACIONES	E	10.000	1800-D	TASA FIJA 8,%	AA	SOCIEDAD CALIFICADORA DE RIESGO LATINOAMERICANA	23-ene-14	BVG
ESLIVE S.A. (***) TERCERA EMISION DE OBLIGACIONES	A	2.500	1800-D	TASA FIJA 8,%	AA	SOCIEDAD CALIFICADORA DE RIESGO LATINOAMERICANA	24-ene-14	BVG
ENVASES DEL LITORAL S.A. (***) SEGUNDA EMISION DE OBLIGACIONES	C	1.000	1800-D	TASA FIJA 8,%	AA	SOCIEDAD CALIFICADORA DE RIESGO	07-feb-14	BVG
	D		2160-D					
TELCONET S.A. (***) SEXTA EMISION DE OBLIGACIONES	E	1.000	1800-D	TASA FIJA 8,%	AAA-	SOCIEDAD CALIFICADORA DE RIESGO LATINOAMERICANA	07-feb-14	BVG
ENVASES DEL LITORAL S.A. (***) OCTAVA EMISION DE OBLIGACIONES	E	1.000	1800-D	TASA FIJA 8,%	AA	SOCIEDAD CALIFICADORA DE RIESGO LATINOAMERICANA	26-feb-14	BVG
CENTURIOSA S.A. (***) SEGUNDA EMISION DE OBLIGACIONES	B	1.000	1440-D	TASA FIJA 8,%	AA-	SOCIEDAD CALIFICADORA DE RIESGO	28-feb-14	BVG
	C		1800-D					
EQUINDECA (***)	1	2.000	1440-D	TASA FIJA 8,25%	AA	CLASS INTERNATIONAL RATING S.A.	07-mar-14	BVQ
	2		1800-D	TASA FIJA 8,50%				
INMOBILIARIA TERRABIENES S.A. (***) V EMISION DE OBLIGACIONES	H	4.000	1800-D	TASA FIJA 8,%	AA	SOCIEDAD CALIFICADORA DE RIESGO LATINOAMERICANA	10-mar-14	BVG
ARTES GRÁFICAS SENEFELDER C.A. (***)	1	5.000	1440-D	TASA FIJA 7,75%	AA	SOCIEDAD CALIFICADORA DE RIESGO	13-mar-14	BVG
	2		1800-D	TASA FIJA 8,00%				
MEGAPROFER S.A. (***)	A	5.000	1080-D	TASA FIJA 8,00%	AA	CLASS INTERNATIONAL RATING S.A.	20-mar-14	BVQ
INPROEL S.A. (***)	A	5.000	1440-D	TASA FIJA 8,00%	AA	SOCIEDAD CALIFICADORA DE RIESGO	25-mar-14	BVG
	B		1800-D	TASA FIJA 8,50%				
DISMARKLUB S.A. (***)	A	4.000	1440-D	TASA FIJA 8,00%	AAA-	CLASS INTERNATIONAL RATING S.A.	31-mar-14	BVQ
LABIZA S.A. (***) SEGUNDA EMISION DE OBLIGACIONES	A	1.000	1440-D	TASA FIJA 8,50%	AA	CLASS INTERNATIONAL RATING S.A.	01-abr-14	BVG
COMPAÑÍA ANÓNIMA LABORATORIOS INDUSTRIALES FARMACEUTICOS ECUATORIANOS LIFE (***) NOVENA EMISION	A	3.000	1800-D	TASA FIJA 8,00,%	AAA	SOCIEDAD CALIFICADORA DE RIESGO	03-abr-14	BVG
	B		2160-D					
AUSTRAL CIA. LTDA.	A	2.000	1080-D	TASA FIJA 8,.25%	AA	CLASS INTERNATIONAL RATING S.A.	08-abr-14	BVG
LIRIS S.A. (***) CUARTA EMISION	D	7.000	1800-D	TASA FIJA 8,00%	AA	CLASS INTERNATIONAL RATING S.A.	06-may-14	BVQ
	E		2160-D	TASA FIJA 8,25%				
FACTOR L.O.G.R.O.S. DE ECUADOR S.A. (***) SEGUNDA EMISION	A	2.150	1440-D	TASA FIJA 7,50%	AA+	CLASS INTERNATIONAL RATING S.A.	07-may-14	BVG
	B		1800-D	TASA FIJA 7,75%				
ENERGY & PALMA ENERGYPALMA S.A.	A 1 -6	4.000	1440-D	TASA FIJA 8.25%	AA	PACIFIC CREDIT RATING	12-may-14	BVQ
				TPR + 3.72%				
EMPRESA DURINI, INDUSTRIA DE MADERA C.A. EDIMCA	A3	4.000	1440-D	TASA FIJA 7,50%	AA+	CLASS INTERNATIONAL RATING S.A.	20-may-14	BVQ
	A4							
DISTRIBUIDORA DE CARNES Y ALIMENTOS DIGECA S.A. (**)	A - 1	1.000	1440-D	TASA FIJA 8,00%	AA	SOCIEDAD CALIFICADORA DE RIESGO LATINOAMERICANA	22-may-14	BVG
EXOFRUT S.A. (***)	C	3.000	1800-D	TASA FIJA 8,00%	AA	SOCIEDAD CALIFICADORA DE RIESGO	22-may-14	BVG
	D		2160-D					
ECUATRAN S.A. (***)	A - 1	4.000	1440-D	TASA FIJA 8,00%	AA	CLASS INTERNATIONAL RATING S.A.	22-may-14	BVQ
FECORSA INDUSTRIAL Y COMERCIAL S.A. (***)	B	5.000	1440-D	TASA FIJA 8,00%	AA+	SOCIEDAD CALIFICADORA DE RIESGO	04-jun-14	BVG
	C		1800-D					
TECNIFERTPAC S.A. (***)	A	2.000	810-D	TASA FIJA 7,50%	AA-	CLASS INTERNATIONAL RATING S.A.	12-jun-14	BVQ
	B		1080-D	TASA FIJA 7,75%				
ALIMENTOS ECUATORIANOS S.A. ALIMEC (***)	A	2.000	1080-D	TASA FIJA 8,00%	AA	PACIFIC CREDIT RATING	17-jun-14	BVQ
PETROLEOS DE LOS RIOS PETROLRIOS C.A. (**)	A	2.000	1440-D	TASA FIJA 7,50%	AA	PACIFIC CREDIT RATING	24-jun-14	BVQ
				TPR + 3.97%				
	B		1800-D	TASA FIJA 7,75%				
				TPR + 4.22%				
QUIMIPAC S.A.	B	2.500	1440-D	TASA FIJA 8.00%	AA	SOCIEDAD CALIFICADORA DE RIESGO	16-jul-14	BVG
	C		1800-D					
SUNCHODESA REPRESENTACIONES C. LTDA	A	1.000	1440-D	TASA FIJA 8,00%	AA	SOCIEDAD CALIFICADORA DE RIESGO	03-jul-14	BVG
MAXDRIVE S.A.	A	4.000	1440-D	TASA FIJA 8,00%	AA	PACIFIC CREDIT RATING	22-jul-14	BVQ
RED MANGROVE S.A.	C	1.500	1440-D	TASA FIJA 8,00%	AA	SOCIEDAD CALIFICADORA DE RIESGO	29-jul-14	BVG
	D		1800-D					
FRUTERA DEL LITORAL - SEGUNDA EMISION (***)	A	5.000	720-D	TASA FIJA 8,00 %	AA	CLASS INTERNATIONAL RATING S.A.	11-ago-14	BVQ
	B		1530-D	TASA FIJA 8,25 %				
	C		1800-D	TASA FIJA 8,50 %				
CORPORACION EL ROSADO - CUARTA EMISION	B	25.000	1140-D	TASA FIJA 7,00%	AAA	SOCIEDAD CALIFICADORA DE RIESGO	22-ago-14	BVG
	C		1800-D					

EMISIONES DE OBLIGACIONES - 2014								
EMPRESA	SERIE/ CLASE	MONTO DE LA EMISIÓN (En miles)	PLAZO (DIAS)	TASA DE INTERÉS CUPÓN	CALIFICACIÓN	CALIFICADORA	APROBACION DE LA EMISIÓN	
							Fecha	Lugar
INMOBILIARIA DEL SOL- TERCERA EMISION (***)	A	6.000	1800-D	TASA FIJA 8.25%	AAA	SOCIEDAD CALIFICADORA DE RIESGO	01-sep-14	BVG
	B		2160-D	TASA FIJA 8.50%				
DEXICORP S.A. (***)	A	6.000	1800-D	TASA FIJA 8.50%	AA+	CLASS INTERNATIONAL RATING S.A.	04-sep-14	BVQ
	B		1440-D	TASA FIJA 8.25%				
FERRO TORRE - SEGUNDA EMISION (***)	A	4.000	1440-D	TASA FIJA 8%	AA-	PACIFIC CREDIT RATING	08-sep-14	BVQ
CASA GANGOTENA - (***)	A	5.000	2160-D	TASA FIJA 8.25%	AAA	PACIFIC CREDIT RATING	16-sep-14	BVQ
	B			TASA FIJA 8.50%				
	C		2880-D	TASA FIJA 9%	AA			
	D			TASA FIJA 9%				
COFINA - SEGUNDA EMISION (***)	A	3.000	1800-D	TASA FIJA 8.75%	AA	PACIFIC CREDIT RATING	18-sep-14	BVQ
	B							
	C							
CASA MOELLER MARTINEZ C.A. (***)	A	2.000	1440-D	TASA FIJA 8%	AA	CLASS INTERNATIONAL RATING S.A.	24-sep-14	BVQ
INPAECSA - PRIMERA EMISION (***)		6.000	1440-D	TASA FIJA 8%	AAA-	CLASS INTERNATIONAL RATING S.A.	25-sep-14	BVG
TUBERIAS PACIFICO S.A. TUPASA (***)	A	5.000	1440-D	TASA FIJA 8%	AA+	CLASS INTERNATIONAL RATING S.A.	02-oct-14	BVG
	B		1800-D					
EDESA (***)	A1-A15	15.000	1800-D	TASA FIJA 8%	AAA	CLASS INTERNATIONAL RATING S.A.	03-oct-14	BVQ
EXPORTCREDIT (***)		1.300	1440-D	TASA FIJA 8%	AA+	CLASS INTERNATIONAL RATING S.A.	07-oct-14	BVG
MOLINOS CHMPION S.A. MOCHASA (***)	A	5.000	1440-D	TASA FIJA 8%	AA+	PACIFIC CREDIT RATING S.A.	14-oct-14	BVQ
	B		1800-D	TASA FIJA 8.25%				
INTEROC (***)	A	20.000	1440-D	TASA FIJA 8%	AA+	SOCIEDAD CALIFICADORA DE RIESGO LATINOAMERICANA	16-oct-14	BVG
	B		1800-D	TASA FIJA 8.25%				
	C		2160-D	TASA FIJA 8.50%				
AVICOLA FERNANDEZ (***)	A	4.000	1800-D	TASA FIJA 8%	A	SOCIEDAD CALIFICADORA DE RIESGO LATINOAMERICANA	17-oct-14	BVG
ALMACENES BOYACA (***)	1	8.000	1440-D	TASA FIJA 8%	AA+	CLASS INTERNATIONAL RATING	21-oct-14	BVG
AUDIOVISION ELECTRONICA AUDIOLEC S.A.- PRIMERA EMISION (***)	A	10.000	1440-D	TASA FIJA 8%	AA+	SOCIEDAD CALIFICADORA DE RIESGO	06-nov-14	BVG
	B		1800-D	TASA FIJA 8.25%				
UNIVERSAL SWEET INDUSTRIES S.A. - SEGUNDA EMISION (***)	A	10.000	1800-D	TASA FIJA 7.75%	AAA-	SOCIEDAD CALIFICADORA DE RIESGO	07-nov-14	BVG
	B		2160-D	TASA FIJA 8%				
EMPACADORA BILBO S.A. - BILBOSA - PRIMERA EMISION (***)	A	5.000	1440-D	TASA FIJA 8.25%	AA	SUMMARATINGS S.A.	14-nov-14	BVQ
	B		1800-D	TASA FIJA 8.75%				
AGROINDUSTRIAS DAJAHU S.A. - PRIMERA EMISION (***)	A	5.000	1800-D	TASA FIJA 8%	AAA-	CLASS INTERNATIONAL RATING	24-nov-14	BVG
DISTRIBUIDORA FARMACEUTICA ECUATORIANA (DIFARE) S.A. - QUINTA EMISION (***)	A	10.000	1440-D	TASA FIJA 8%	AAA-	CLASS INTERNATIONAL RATING	24-nov-14	BVG
	B		1800-D	TASA FIJA 8.25%				
ADITMAQ ADITIVOS Y MAQUINARIAS CIA.LTDA - TERCERA EMISION (***)	A	4.500	1440-D	TASA FIJA 8.5%	AA-	CLASS INTERNATIONAL RATING	24-nov-14	BVQ
	B		720-D	TASA FIJA 8%				
PLASTICOS DEL LITORAL S.A. - DECIMO SEGUNDA EMISION (***)	F	12.000	1800-D	TASA FIJA 8%	AA+	SOCIEDAD CALIFICADORA DE RIESGOS LATINOAMERICANA SCRL S.A.	03-dic-14	BVG
ENVASES DEL LITORAL S.A. (***) NOVENA EMISION DE OBLIGACIONES	F	14.000	1800-D	TASA FIJA 8%	AA+	SOCIEDAD CALIFICADORA DE RIESGOS LATINOAMERICANA SCRL S.A.	08-dic-14	BVG
ECUATORIANA DE GRANOS S.A. ECUAGRAN - TERCERA EMISION (***)	A	60.000	1800-D	TASA FIJA 8%	AA+	SOCIEDAD CALIFICADORA DE RIESGOS LATINOAMERICANA SCRL S.A.	15-dic-14	BVG
EUROFERT - SEGUNDA EMISION (***)	A	2.500	1080-D	TASA FIJA 8%	AA	CLASS INTERNATIONAL RATING	18-dic-14	BVQ
ECUATORIANA DE SERVICIOS, INMOVILIARIA Y CONSTRUCCION - ESEICO II (***)	A	3.500	1080-D	TASA FIJA 8,25%	AA+	SOCIEDAD CALIFICADORA DE RIESGOS LATINOAMERICANA SCRL S.A.	22-dic-14	BVQ
IMPORTADORA INDUSTRIAL AGRÍCOLA DEL MONTE S.A. INMONTE - TERCERA EMISION (***)	D	2.500	1440-d	TASA FIJA 8%	AA+	SOCIEDAD CALIFICADORA DE RIESGOS LATINOAMERICANA SCRL S.A.	29-dic-14	BVQ
	E		1800-d					

(*) Obligaciones Convertibles en Acciones

(**) Títulos Desmaterializados o Materializados

(***) Títulos Desmaterializados

@Copyright

Derechos de autor de propiedad exclusiva de la BOLSA DE VALORES DE QUITO, de conformidad con lo dispuesto por la Ley de Propiedad Intelectual.

EMISIONES DE OBLIGACIONES - 2015								
EMPRESA	SERIE/ CLASE	MONTO DE LA EMISIÓN (En miles)	PLAZO (DIAS)	TASA DE INTERÉS CUPÓN	CALIFICACIÓN	CALIFICADORA	APROBACIÓN DE LA EMISIÓN	
							Fecha	Lugar
ADITEC ECUATORIANA CIA. LTADA. (***) PRIMERA EMISON DE OBLIGACIONES	A	1.500	1440-D	8%	AA-	CLASS INTERNATIONAL RATING S.A.	15-ene-15	BVQ
CEPSA S.A. (**) TERCERA EMISION DE OBLIGACIONES	A	5.000	1800-D	8%	AAA	SOCIEDAD CALIFICADORA DE RIESGO LATINOAMERICANA	15-ene-15	BVQ
	B		1080-D	7,50%				
MODERNA S.A. (***) PRIMERA EMISION DE OBLIGACIONES	A	8.000	720-D	7,00%	AA	BANKWATCH RATING S.A.	11-feb-15	BVQ
	B		1800-D	8,00%				
	C		1800-D	8,00%				
EUROFISH S.A. (***) SEGUNDA EMISION DE OBLIGACIONES	C	10.000	1800-D	8,00%	AAA-	SOCIEDAD CALIFICADORA DE RIESGO LATINOAMERICANA	12-feb-15	BVG
	D		2160-D	8,25%				
MOTORES Y TRACTORES MOTRAC S.A.(***)	A	3.000	1440-D	8,00%	AAA-	SOCIEDAD CALIFICADORA DE RIESGO LATINOAMERICANA	03-mar-15	BVG
	B		1800-D					
PROVEFRUT S.A. (***) SEGUNDA EMISION DE OBLLIGACIONES	A	2.000.000	1440-D	8,25%	AAA	SOCIEDAD CALIFICADORA DE RIESGO LATINOAMERICANA	26-feb-15	BVQ
OPTICA LOS ANDES (***)	B	2.000	1440-D	8,00%	AA	PACIFIC CREDIT RATING S.A.	10-mar-15	BVG
AUTOMOTORES LATINOAMERICANOS S.A. AUTOLASA (***)	1	3.000	361-D	7,00%	AA+	SOCIEDAD CALIFICADORA DE RIESGO LATINOAMERICANA	04-mar-15	BVG
	2		450-D	7,25%				
	3		540-D	7,50%				
	4		630-D	7,75%				
	5		720-D	8,00%				
	6		1080-D	8,25%				
ALIMENTSA DIETAS Y ALIMENTOS S.A. (***)	1	3.000	1440-D	8,50%	AAA-	SOCIEDAD CALIFICADORA DE RIESGO LATINOAMERICANA	06-mar-15	BVG
VEPAMIL (***)	1	6.000	1440-D	8,50%	AA+	SOCIEDAD CALIFICADORA DE RIESGO LATINOAMERICANA	09-mar-15	BVG
INDUSTRIAS UNIDAS (***)	A	1.500	1440-D	8,25%	AA	CLASS INTERNATIONAL RATING S.A.	12-mar-15	BVQ
SUMESA (***)	A	7.000	1800-D	7,75%	AAA-	SOCIEDAD CALIFICADORA DE RIESGO LATINOAMERICANA	25-mar-15	BVQ
	B			8,00%				
DISTRIBUIDORA DE LIBROS Y PAPELERIA - DILIPA (***)	A	2.000	1440-D	8,25%	AAA-	CLASS INTERNATIONAL RATING S.A.	25-mar-15	BVQ
ARTEFACTA S.A. (***)	A	40.000	1800-D	TASA ACT. EFECTIVA MAX DEL SEGMENTO PRODUCTIVO CORPORATIVO, PARA LA SEMANA INMEDIATA ANTERIOR A AQUELLA QUE SE EFECTUE LA COLOCACION	AA	SOCIEDAD CALIFICADORA DE RIESGO LATINOAMERICANA	30-mar-15	BVG
	B							
	D							
	C							
TELCONET (***)	F	12.000	1800-D	8,00%	AAA-	SOCIEDAD CALIFICADORA DE RIESGO LATINOAMERICANA	23-abr-15	BVG
EXOFRUT S.A. (***)	E	5.000	1800-D	8,00%	AA	SOCIEDAD CALIFICADORA DE RIESGO LATINOAMERICANA	23-abr-15	BVG
SIMED S.A (***)	A	5.000	1080-D	8,00%	AAA-	CLASS INTERNATIONAL RATING S.A.	21-abr-15	BVQ
	B		1440-D	8,25%				
	C		1440-D	8,25%				
CORPSUPERIOR (***)	A	10.000	1800-D	8,25%	AAA-	SOCIEDAD CALIFICADORA DE RIESGO LATINOAMERICANA	30-abr-15	BVQ

(*) Obligaciones Convertibles en Acciones

(**) Títulos Desmaterializados o Materializados

(***) Títulos Desmaterializados

Para mayor información por favor comunicarse con:

Ec. Gustavo Endara gustavoendara@bolsadequito.com

Ing. David Burneo davidburneo@bolsadequito.com

@Copyright

Derechos de autor de propiedad exclusiva de la BOLSA DE VALORES DE QUITO, de conformidad con lo dispuesto por la Ley de Propiedad Intelectual.